

# ***Procedimentos***

## **Reversão da alteração temporária do IVA dos alimentos isentos**

Os procedimentos enumerados neste documento pressupõem a existência de uma versão atualizada das aplicações referenciadas, apresentando funcionalidades e processos revistos que só estão disponíveis a partir das versões mais recentes das mesmas.

A ELSIF, Lda não assume qualquer tipo de responsabilidade, independentemente da simplicidade ou complexidade do facto a relatar, pela execução dos procedimentos apresentados abaixo em programas não atualizados.

Além dos procedimentos gerais, comuns à maioria das empresas, existem outros casos particulares, indicados num capítulo próprio, que necessitam de especial atenção, consoante a atividade e as aplicações em utilização, pelo que deverão de ser analisados caso a caso.

Antes da aplicação destes procedimentos, deve efetuar uma cópia de segurança das bases de dados onde os processos de alteração das taxas de IVA serão executados.

**Para a reversão da alteração temporária do IVA dos alimentos isentos, recomenda-se a leitura atenta da legislação publicada sobre este tema, bem como a confirmação junto do contabilista certificado da empresa sobre a aplicação desta medida e qual o cabaz de produtos abrangidos.**

**As opções relacionadas com este procedimento de alteração programada de preços e taxas encontram-se assinaladas a vermelho no presente documento.**

# Verba

## Alteração de escalões de taxas: definição de equivalências

Esta opção destina-se à proceder à modificação de escalões de taxas por produto. É acedida a partir de *Utilitários > Alteração de IVAS > separador Alteração de Escalão do IVA em Produtos*:

**Alteração de IVAS**

1 Criação das Novas Taxas | 2 Equivalências / Alterações | 3 Preços dos Produtos | 4 Alteração de Escalão do IVA em Produtos

Filtros e condições | Manutenção de Registos | Impressão de registos

**Data para Execução** [ ]

**Filtros para Produtos**

Tipo Produto: [Produtos]

Descrição: [ ]

Grupo: [ ] ... [Todos]

Família: [ ] ... [Todas]

Subfamília: [ ] ... [Todas]

Situação: [ ] ... [Todas]

IVA Compras: [ ] ... [Todos]

IVA Vendas: 44 ... [IVA 18% Vendas (A) Inc.]

**Alterações a Efetuar**

Novo IVA Compras [ ] ... [IVA compras não alterado]

Novo IVA Vendas 38 ... [IVA 09% Vendas Inc.]

**Fichas dos Produtos com IVA Incluído**

☐ Recalcular Preços de Venda (é retirado o IVA Atual e aplicado o novo IVA).

Casas Decimais para arredond. dos Preços de Venda 2

**Documentos em Aberto (Aplicadas no ato do encerramento do Doc.)**

☒ Alterar o IVA nos Documentos em Aberto (Faturação de Clientes)

☐ Alterar o IVA nos Documentos em Aberto (Faturação Fornecedores)

**Tratamento de Movimentos com IVA Incluído**

☒ Recalcular Preço sem IVA (ao preço com IVA é retirada a nova taxa)

☐ Recalcular Preço c/ IVA Inc. (ao preço sem IVA é aplicado o novo valor do IVA)

Casas decimais para arredondamento do Preço 2

Eliminar TODAS as Alterações a Produtos

Carregar Produtos

Executar Agora Fechar

Antes de iniciar a uma nova configuração, recomenda-se que proceda à eliminação de agendamentos anteriores, clicando em *Eliminar TODAS as Alterações a Produtos* antes de prosseguir, selecionado na janela apresentada a seguir a opção *Todas*.

No campo da **Data de Execução** é indicada a data para execução automática das alterações. Se se desejar alterar o dia para atualização automática, basta apenas proceder-se a um novo carregamento da lista de produtos, já com a nova data definida, sendo atualizados todos os registos já configurados.

### Filtros para Produtos

Nesta secção devem ser indicadas as taxas atuais que irão ser alvo de alteração, bem como, de forma opcional, filtrados os artigos que poderão estar sujeitos à alteração de escalão.

### Alterações a Efetuar

Nos **Novos IVAS de Compras e Vendas** devem ser indicadas as novas taxas. Estas taxas já deverão estar previamente criadas na *Tabela de Taxas de Iva*.

Na eventualidade das taxas pretendidas não existirem na aplicação, estas poderão ser criadas em *Tabelas Gerais > Impostos > Taxas de IVA > adicionar*.

### Fichas dos Produtos com IVA Incluído (Vendas)

**Recalcular Preços de Venda** – Esta funcionalidade apenas aparece ativa caso as taxas indicadas estejam configuradas para funcionar com IVA incluído. Caso a opção seja selecionada, ao mesmo tempo que são alteradas as taxas nas fichas dos produtos, são igualmente recalculados os preços de venda com IVA incluído dos produtos onde estas taxas estejam inseridas (sobre o preço sem IVA destes produtos é aplicada a nova taxa). Para o efeito devem igualmente ser indicadas as casas decimais a aplicar aos novos preços de venda com IVA. **Esta opção deve ser selecionada caso se esteja a reverter a isenção temporária do IVA em produtos com IVA incluído (opção assinalada na imagem anterior).**

É necessária atenção redobrada na utilização desta opção, pois todos os preços selecionados no separador de *Manutenção de Registos* serão alterados para os produtos assinalados.

Se a opção não for selecionada, não é efetuada nenhuma alteração aos preços registados nas fichas dos artigos.

### Documentos em Aberto (apenas no ato do encerramento do documento)

**Alterar o IVA nos Documentos em Aberto (Faturação de Clientes)** – Se ativo, é proposta a alteração das taxas de IVA no encerramento de documentos de faturação em aberto, caso estes sejam encerrados numa data igual ou posterior à da alteração das taxas.

**Alterar o IVA nos Documentos em Aberto (Faturação de Fornecedores)** – Se ativo, é proposta a alteração das taxas de IVA no encerramento de documentos de faturação em aberto, caso estes sejam encerrados numa data igual ou posterior à da alteração das taxas.

### Tratamento de Movimentos com IVA Incluído:

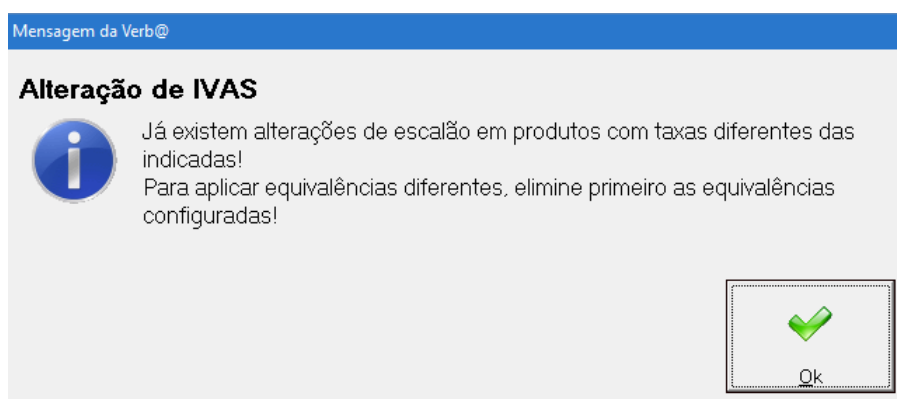
**Recalcular Preço sem IVA** – Esta opção aplica-se apenas a taxas configuradas como IVA incluído. Se ativo, será calculado um novo preço de venda sem IVA. O preço de venda com IVA manter-se-á inalterado.

**Recalcular Preço com IVA Incluído** – Tal com a anterior, esta configuração aplica-se a taxas definidas como incluídas. Se ativo, será calculado um novo preço de venda com IVA incluído, mediante a aplicação da nova taxa ao preço de venda sem IVA. Para o efeito devem ser indicadas as casas decimais a aplicar aos novos preços de venda com IVA. **Esta opção deve ser selecionada caso se esteja a reverter a Isenção Temporária do IVA a produtos com IVA incluído (opção assinalada na imagem anterior).**

Deve igualmente ser indicado o número de casas decimais a aplicar na execução desta opção.

Após a definição dos campos necessários, deve-se clicar em **Carregar Produtos**.

Caso sejam detetadas configurações existentes, ainda não executadas, para a mesma taxa de IVA original, mas com nova taxa diferente, é mostrada a seguinte mensagem:



Para se proceder à reconfiguração para uma taxa de IVA de destino diferente, é necessário proceder-se à eliminação das equivalências já definidas, clicando em **Eliminar todos os registos** e seleccionada a opção de **Apenas registos não executados**.



Mensagem da Verb@

### Eliminação de alterações em escalões do IVA de Produtos

Tenha em atenção que a eliminação não pode ser revertida

Indique o que pretende eliminar:

- ☒ Só alterações não efetuadas
- ☐ Só alterações efetuadas
- ☐ Todas

 Selecionar  Cancelar

## Seleção dos produtos sujeitos a alteração

Alteração de IVAS

1 Criação das Novas Taxas | 2 Equivalências / Alterações | 3 Preços dos Produtos | 4 Alteração de Escalão do IVA em Produtos

Filtros e condições | Manutenção de Registos | Impressão de registos

Lista de Produtos de acordo com os filtros do Separador Anterior

Código	Descrição	Tx Com...	Nova T...	Tx Ven...	Nova T...	Alt. PV. 1	P.V. 1 (Ant)	P.V. 1 (Alt)
<input checked="" type="checkbox"/> 000000000000024	Água Mineral	18.00	18.00	18.00	9.00	Sim	0.9000	0.8500
<input checked="" type="checkbox"/> 000000000000125	Napolitana	4.00	4.00	18.00	9.00	Não	1.4000	1.2900
<input type="checkbox"/> 000000000000126	Gin Tónico	4.00	4.00	18.00	9.00	Não	1.0000	0.9200

☒ Altera Preço Venda 1 De  Para 
☐ Altera Preço Venda 2 De  Para 
☐ Altera Preço Venda 3 De  Para 
☐ Altera Preço Venda 4 De  Para

Gravar

Executar Agora Fechar

Após a aplicação dos filtros do separador anterior, são apresentados os produtos que se enquadram nas referidas condições. Ao clicar-se na caixa de seleção (☐) que antecede a linha de artigo, este fica automaticamente configurado. Podem ser seleccionados vários produtos clicando com a tecla direita do rato e escolhendo a opção apropriada. Este processo deve ser repetido tantas vezes quanto necessário, através da indicação de novos filtros no separador anterior, de forma a configurarem-se todos os produtos necessários.

Na alteração de taxas com tratamento de IVA incluído, o operador tem ainda a possibilidade de indicar um novo preço a aplicar juntamente com a alteração de taxas, bastando para tal clicar na caixa de seleção presente ao pé de cada preço e indicar o novo preço pretendido, clicando em **Gravar** de seguida.

## Impressão de registos

Neste último separador é possível consultar quais os produtos que irão ser sujeitos à alteração de taxas, mediante os filtros apresentados. A listagem pode igualmente servir para verificação dos produtos não configurados.

**Alteração de IVAS**

1 Criação das Novas Taxas | 2 Equivalências / Alterações | 3 Preços dos Produtos | 4 Alteração de Escalão do IVA em Produtos

Filtros e condições | Manutenção de Registos | Impressão de registos

**Divisões**  
☒ Grupo ☐ Família ☐ Subfamília  
☒ Quebra de Página na Mudança

**Ordenação**  
☒ Código  
☐ Descrição  
☐ Taxa Compra  
☐ Taxa Venda

Tipo Produto 

Todos

Ver 

Produtos Agendados para Alteração

Grupo 

...

Todos

Família 

...

Todas

Subfamília 

...

Todas

Situação 

...

Todas

Imprimir

Executar Agora

Fechar

## Alteração automática das taxas na data programada

No dia agendado, surge automaticamente a seguinte mensagem:

Alteração das taxas de IVA / Atualização dos Preços dos Produtos

### Alteração das Taxas de IVA em vigor

*Foi agendada uma alteração às Taxas do IVA em vigor na Empresa. Este procedimento será executado agora. Note que, caso continue, as configurações definidas (Novas taxas a aplicar aos produtos e atualização dos preços de venda na ficha dos mesmos) serão alterados.*

Caso não tenha havido nenhuma alteração ao anteriormente disposto, deve responder "Sim" a esta pergunta.

Se por acaso foi notificado de alguma alteração de última hora (posterior à definição das novas taxas do IVA) deve responder "Não".

De qualquer forma, lembre-se que a emissão de documentos com taxas de IVA erradas pode trazer graves problemas à sua Empresa.

 Sim	 Não	 Alterar Configurações
--	--	--

A opção **Sim** chama o processo de substituição de taxas, de acordo com o previamente configurado.

A opção **Não** cancela o presente agendamento de alteração de taxas, não sendo efetuada nenhuma alteração nas taxas de IVA do sistema. Pela seleção desta opção, é igualmente proposto ao utilizador a alteração das datas agendadas, tanto para as taxas de IVA como para os novos preços agendados:



Mensagem da Verb@

### Alteração das taxas de IVA / Atualização dos Preços dos Produtos



Optou por NÃO alterar as taxas do IVA!

Pretende agendar nova data para a alteração das mesmas?

 Sim	 Não
--	--

Em caso afirmativo, surge um ecrã onde poderão ser indicadas as novas datas:

Nova data para Alteração das Taxas do IVA


*Optou por não executar a alteração das Taxas do IVA que se encontrava agendada. Neste diálogo é possível indicar uma nova data para alteração das taxas.*


**Note que este é um processo que requer a máxima atenção, uma vez que, quando erradamente executado, originará que os documentos emitidos pela sua empresa não respeitem as taxas do IVA em vigor.**

Data previamente agendada

Nova data a considerar para Alteração do IVA

Nova data a considerar para Alteração de Preços


  
Confirmar


  
Cancelar


Caso a resposta ao reagendamento das alterações seja **Não**, é proposta a eliminação das alterações de preços agendadas, sendo necessário seleccionar os registos a eliminar no ecrã que se segue e proceder à sua eliminação:


Alterações de Preços de Produtos agendadas com Data Posterior à Data de Alteração do IVA

Encontram-se agendadas as seguintes alterações de preços de produtos

Assinale, para eliminação, os agendamentos que perdem o efeito por não serem alteradas as Taxas do IVA.


	Data	Hora
<input checked="" type="checkbox"/>	01-01-2015	00:00
<input type="checkbox"/>		
<input type="checkbox"/>		
<input type="checkbox"/>		
<input type="checkbox"/>		
<input type="checkbox"/>		
<input type="checkbox"/>		
<input type="checkbox"/>		
<input type="checkbox"/>		
<input type="checkbox"/>		


  
Eliminar


  
Fechar


Mensagem da Verb@


**Alterações de Preços de Produtos agendadas com Data Posterior à Data de Alteração do IVA**



Optou por não eliminar as alterações de preços agendadas para datas posteriores. Estas alterações serão executadas independentemente da não alteração das taxas do IVA.

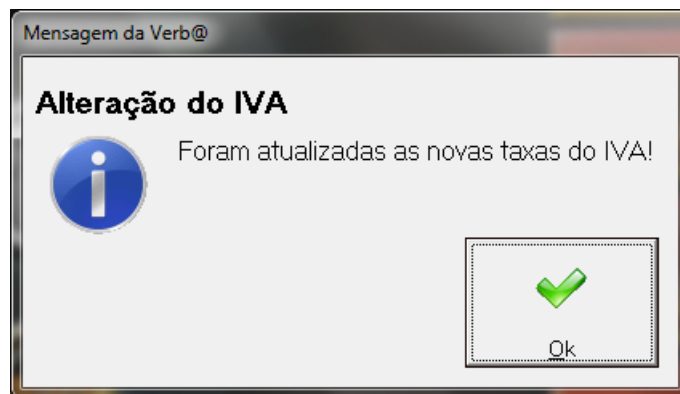
Confirma?


  
Sim


  
Não

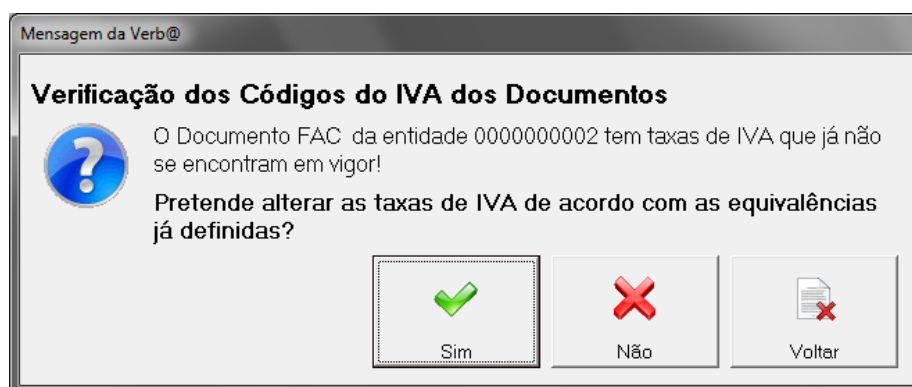
A opção de **Alterar Configurações** permite rever/alterar as configurações existentes, antes do seu processamento. Após a execução deste processo, o sistema está apto a ser utilizado com as novas taxas, a nível de fichas de produtos.

No final da execução, é mostrada a seguinte mensagem:



Neste momento, o sistema está apto a ser utilizado com as novas taxas, a nível de fichas de produtos.

Caso existam documentos em aberto (que estavam por finalizar antes da alteração das taxas do IVA), no momento do encerramento dos mesmos será exibida a seguinte mensagem:



Através do botão **Sim**, o programa atualizará as taxas em função das equivalências definidas. Caso indique **Não**, o programa manterá as taxas utilizadas na altura do lançamento do documento.

## Casos particulares

- **Impressão dos mapas de IVA de compras e vendas** – Na secção de *Clientes > Listagens > Mapas de IVA*, não esquecer de indicar as novas taxas para as listagens dos movimentos a partir da data da sua alteração. O mesmo se aplica aos mapas de IVA existentes em *Fornecedores > Listagens > Mapas de IVA*. Em alternativa, pode-se também optar pelo novo **Mapa compacto até 10 tabelas de IVA**.
- **Documentos de Faturação em Aberto** – Caso **não** tenha sido ativada a opção de **Alteração de IVAS nos Documentos em Aberto** (página 3), em particular no que se refere a documentos de faturação em aberto, deverão ser alteradas ou relançadas as linhas de produtos antes do encerramento do documento.
- **Guias de Remessa** – Ao serem processadas, a aplicação deteta se existiu uma alteração às taxas de IVA introduzidas na guia e procede às alterações necessárias.



## Procedimentos relacionados com a utilização de IVA incluído

- **Tabela de Promoções e Descontos / Promoções por Preço** - nas promoções por preço ou preço e desconto em simultâneo, se estas incidirem sobre produtos com IVA incluído e se se pretender atualizar o valor das promoções para refletirem a alteração do IVA, é necessário alterar o valor dos produtos em cada uma das linhas ou eliminar o conjunto de promoções e criá-las de novo (*Tabelas Gerais > Clientes > Promoções de Clientes (Mandatária) > pesquisar os produtos necessários > eliminar e recriar ou alterar as promoções necessárias*).
- **Tabela de Ligações / Produtos** - caso existam produtos (tanto principais como acessórios) configurados nesta tabela e utilizando IVAS incluídos, é necessário rever as configurações individuais para acertar os preços utilizados (*Tabelas Gerais > Produtos > Ligações de Produtos > alterar*).

## Módulos Android

- Descarregar toda a informação contida nos equipamentos até véspera da alteração das taxas de IVA. Importar os dados do servidor após a atualização das taxas na aplicação.